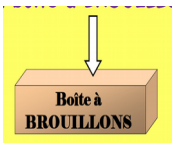
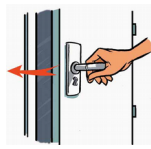



BOOKMARK : HELP AND TOOLS



Can I... ?
Can we... ?
Can you... ? Could you... ? (= + *polite*)

Sorry, I've forgotten... / I haven't got...



a tissue

VOCAB


To borrow ≠ To lend
emprunter ≠ *prêter*

To turn on / off the light

Dimensions :
25 cm / 8 cm environ

(tu conserveras ce bookmark dans ton cahier)

Bookmark Templates



HELP : TECHNIQUE

Pour copier-coller une image : sélectionne-la en cliquant dessus, puis choisis dans le menu "Édition" la fonction "copier". Clique ensuite dans le document que tu crées et choisis la fonction "coller".

Pour modifier la taille d'une image : sélectionne-la puis clique sur l'un des carrés verts apparus et tire dessus en maintenant cliqué. Si l'image se déforme, recommence en maintenant la touche "majuscule" enfoncée.

Pour revenir en arrière si tu t'es trompé, tape simultanément sur les touches "contrôle" et "z".